



**Національний університет біоресурсів і
природокористування України**

**Безпека життєдіяльності
учасників освітнього процесу в
умовах воєнного стану**

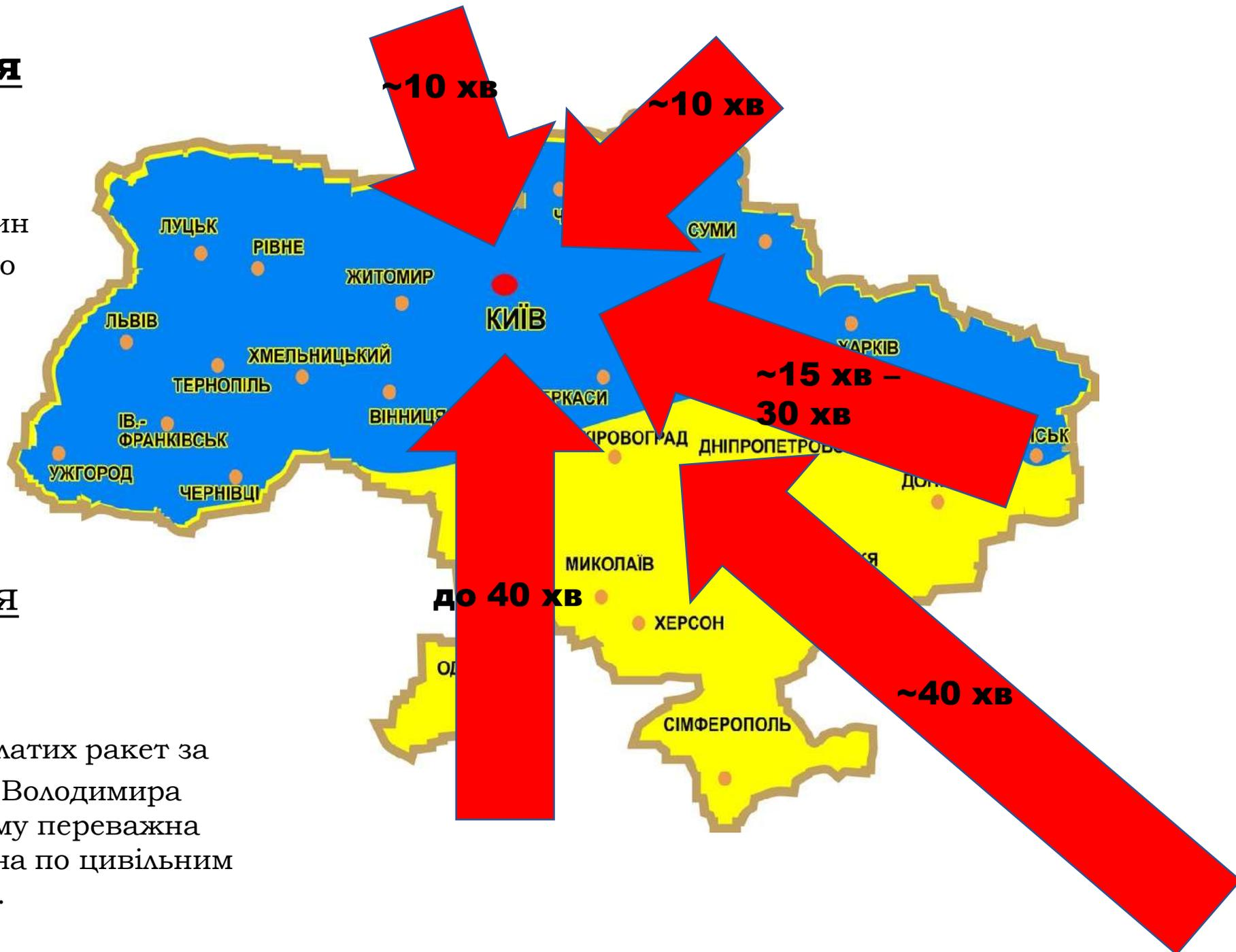
Київ - 2022

Час має значення

Ви маєте до **5 - 10** хвилин
щоб дістатися до безпечного
місця у разі повітряної
тривоги

Загроза ракетних ударів залишається

Більше **3000** крилатих ракет за
словами президента Володимира
Зеленського. При цьому переважна
більшість ударів нанесена по цивільним
об'єктам.



Що робити, якщо ви почули сигнал «Повітряна тривога»?



Якщо ви почули звуки сирен, переривчасті гудки підприємств або звуки гучномовця, що тривають упродовж кількох хвилин, це означає **попереджувальний сигнал «УВАГА ВСІМ!»**.

Почувши такий сигнал, негайно увімкніть радіоприймач або телевізор і уважно прослухайте повідомлення центральних та місцевих органів влади з питань цивільного захисту. Залишайте теле- і радіоканали увімкненими, бо через них може надходити подальша інформація.

Можуть бути застосовані такі сигнали оповіщення за видами небезпеки:

- повітряна тривога;
- відбій повітряної тривоги.

Зазвичай інформація передається протягом 5 хвилин після звукового сигналу (сирен).

Прослухавши інформацію кожен громадянин повинен діяти без паніки і метушні згідно з отриманими інструкціями. Намагайтеся сповістити про почуте рідних, сусідів, знайомих. За необхідності слід надати їм допомогу.

ПОВІТРЯНА ТРИВОГА ОГОЛОШУВАТИМЕТЬСЯ
СТІЛЬКИ РАЗІВ, СКІЛЬКИ ЦЬОГО ВИМАГАТИМЕ
СИТУАЦІЯ!

ТОЧНЕ МІСЦЕ, КУДИ МОЖЕ ВЛУЧИТИ РАКЕТА,
ЧИ ЯКИЙ НАСЕЛЕНИЙ ПУНКТ АТАКУЄ ЛІТАК,
ВИЗНАЧИТИ ВАЖКО

ПІСЛЯ ТАКИХ СИГНАЛІВ НЕГАЙНО
ПЕРЕМІЩАЙТЕСЬ В УКРИТТЯ!

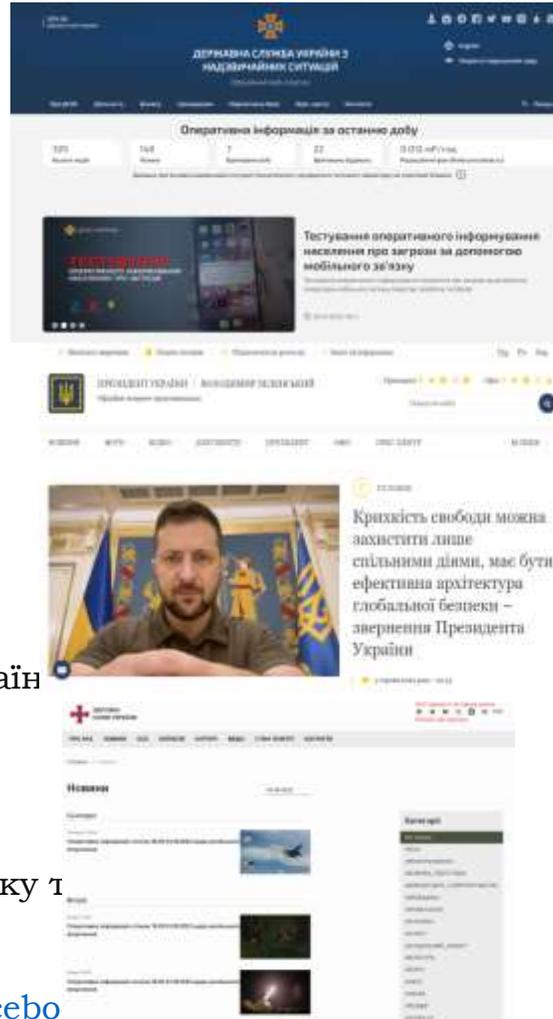
При виході з приміщень університету, пересуванні сходами до споруд цивільного захисту (укриття) слід дотримуватись **правила правої руки** (як при русі автомобільного транспорту) з метою уникнення тисняви.

Пропускайте вперед та надавайте допомогу жінкам, дітям, літнім людям та інвалідам, що значно скоротить терміни зайняття укриття.

Найважливіше – це отримати достовірну інформацію

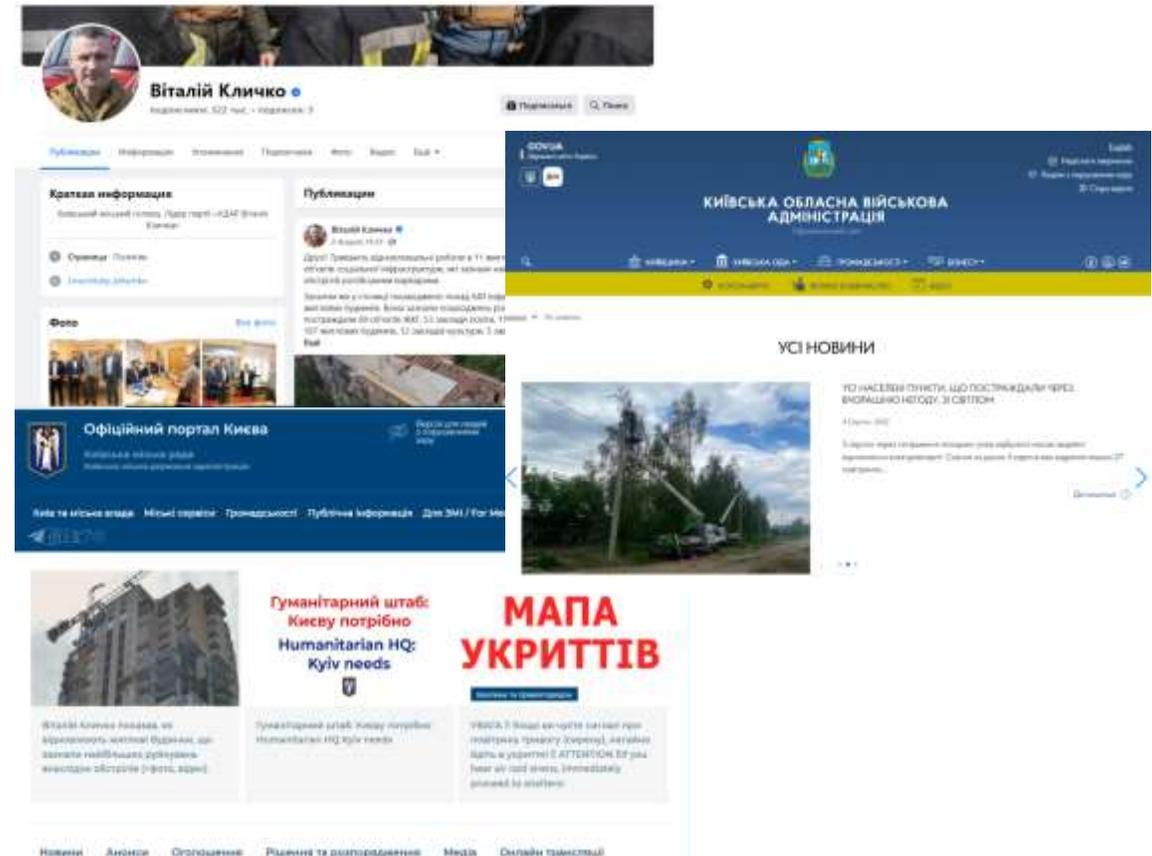
Перелік офіційних джерел інформації:

- президент України Володимир Зеленський — [Telegram](#), [Facebook](#), [Twitter](#);
- Офіс президента України — [сайт](#), [Telegram](#), [Facebook](#), [Twitter](#);
- Генеральний штаб ЗСУ — [сайт](#), [Facebook](#), [Twitter](#).
- Кабінет Міністрів України — [сайт](#), [Facebook](#), [Twitter](#);
- Міністерство оборони України — [сайт](#), [Facebook](#), [Twitter](#);
- МВС України — [сайт](#), [Telegram](#), [Facebook](#), [Twitter](#);
- Національна поліція України — [сайт](#), [Telegram](#), [Facebook](#), [Twitter](#);
- Служба безпеки України — [сайт](#), [Telegram](#), [Facebook](#), [Twitter](#);
- ДСНС України — [сайт](#), [Telegram](#), [Facebook](#), [Twitter](#);
- Державна прикордонна служба України [сайт](#), [Telegram](#), [Facebook](#), [Twitter](#);
- Центр стратегічних комунікацій та інформаційної безпеки — [сайт](#), [Telegram](#), [Facebook](#);
- Державна служба спеціального зв'язку та захисту інформації України — [сайт](#), [Telegram](#), [Facebook](#), [Twitter](#);
- Сухопутні війська ЗС України — [Facebook](#);
- ВМС ЗС України — [сайт](#), [Facebook](#), [Twitter](#);



Перелік офіційних джерел інформації по Києву:

- мер Києва Віталій Кличко — [Telegram](#), [Facebook](#), [Twitter](#);
- КМДА — [сайт](#), [Telegram](#), [Facebook](#), [Twitter](#);
- Київська обласна військова адміністрація — [сайт](#), [Telegram](#), [Facebook](#);
- поліція Києва — [сайт](#), [Facebook](#), [Twitter](#);
- ДСНС по Києву — [Facebook](#).

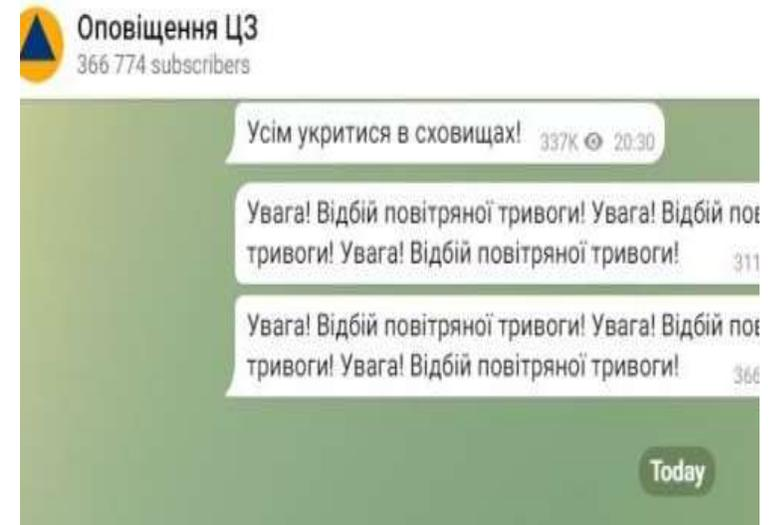
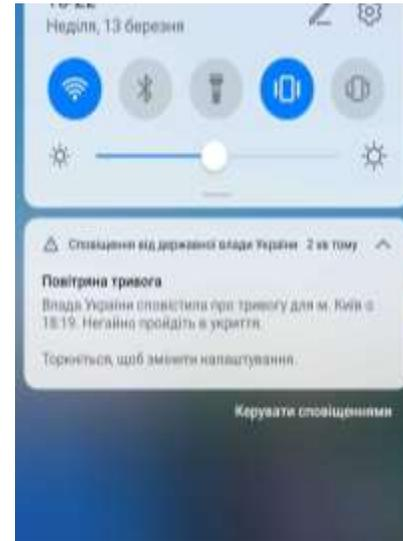


Застосунки для отримання оперативної інформації

Встановити спеціальний застосунок на мобільний телефон


Слідкувати за сповіщеннями на вашою мобільному пристрої

Підписатись на Новинні портали Телеграм/Вайбер



У застосунку відображаються 5 типів тривоги:

1. Повітряна тривога
2. Артилерійський обстріл
3. Вуличні бої
4. Хімічна загроза
5. Радіаційна небезпека.



Що робити після оголошення повітряної тривоги в університеті?

Час дій не більше 5-10 хв

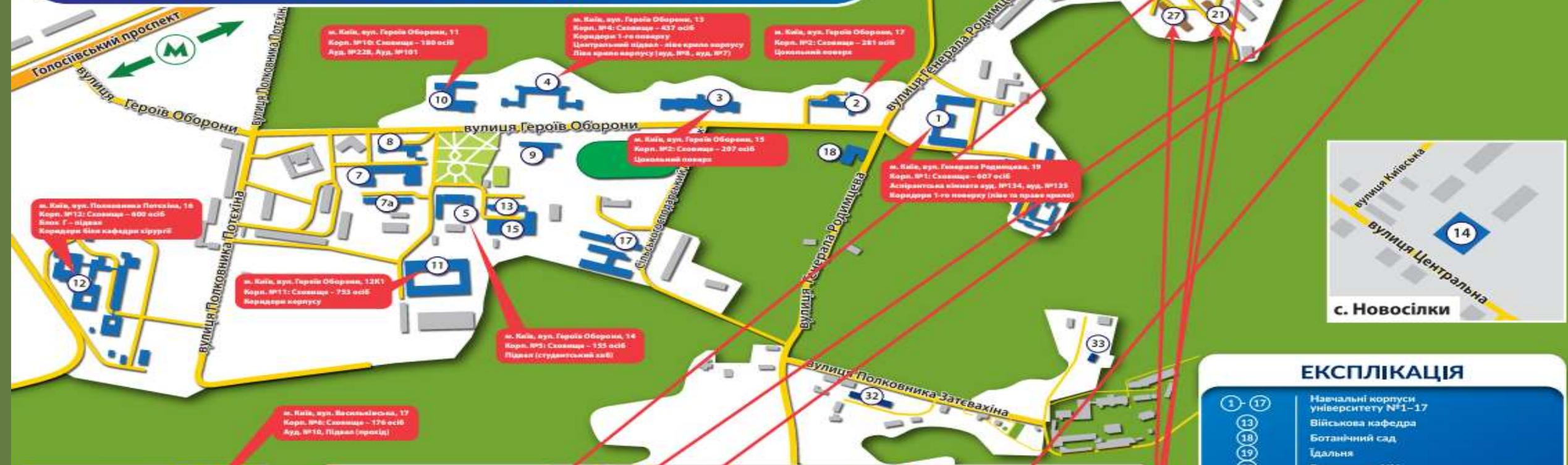
- Не ПАНІКУЙТЕ
- Оголосіть студентам про тривогу
- Зберіть свої речі і прослідкуйте за речами студентів
- Закрийте вікна, двері в аудиторіях, вимкніть прилади
- Оперативно, але не поспішаючи, ЗА ВКАЗІВНИКАМИ (**червоний** або **помаранчевий**) прямуйте у закріплене за вашим факультетом укриття





ПЛАН-СХЕМА

Розташування сховищ в навчальних корпусах та гуртожитках НУБіП України



м. Київ, вул. Генерала Родимцева, 3
Гурт. №1: Сховище – 180 осіб

м. Київ, вул. Блакитного, 10
Гурт. №2: Сховище – 280 осіб

м. Київ, вул. Блакитного, 4
Гурт. №3: Сховище – 100 осіб

м. Київ, вул. Бурмистенка, 4
Гурт. №4: Сховище – 600 осіб

м. Київ, вул. Ломоносова, №63; №65; №67
Гурт №3: Сховище – 500 осіб
Гурт №6: Сховище – 900 осіб
Гурт №7: Сховище – 316 особи

м. Київ, вул. Блакитного, 8
Гурт. №8: Сховище – 40 осіб

м. Київ, вул. Генерала Родимцева, 1
Гурт. №9: Сховище – 158 осіб

м. Київ, вул. Генерала Родимцева, 7А
Гурт. №10: Сховище – 150 осіб

м. Київ, вул. Генерала Родимцева, 7Б
Гурт. №11: Сховище – 400 осіб

ЕКСПЛІКАЦІЯ

- 1-17 Навчальні корпуси університету №1-17
- 13 Військова кафедра
- 18 Ботанічний сад
- 19 Тідалня
- 20 Гуртожиток №1
- 21 Гуртожиток №10
- 22 Гуртожиток №9
- 23 Гуртожиток №12, готель
- 24 Гуртожиток №2
- 25 Гуртожиток №3
- 26 Гуртожиток №8
- 27 Гуртожиток №11
- 28 Гуртожиток №4
- 29-31 Гуртожиток №5, №6 і №7
- 32 Лабораторія конярства
- 33 Лабораторія бджільництва

Правила поведінки в укриттях:

1. Забороняється приносити в укриття легкозаймисті або сильно пахнучі речовини, громіздкі речі
2. Обов'язково треба виконувати усі вимоги, правила поведінки і встановлений порядок в укритті
3. Забороняється ходити без потреби, палити, шуміти, запалювати свічки і інші світильники з відкритим полум'ям.
4. Не допускати паніки у разі пошкодження споруди або виникнення небезпеки зараження
5. Вихід із укриття лише після скасування повітряної тривоги (бажано 3-5 хв після її закінчення)
6. Дотримуватися правил техніки безпеки
7. Надавати першу допомогу всім, хто її потребує
8. Забороняється кидати харчові відходи та сміття у невстановлених для цього місцях

Що робити під час артобстрілу системами залпового вогню (наприклад, “Град”)?

Міноборони пояснює, сам снаряд, як і залп установки, можна помітити та **завчасно зреагувати**. Візуально, вдень — це димний слід від ракети, вночі — яскравий спалах.

СБУ радить організувати постійне спостереження та завчасно визначити де, у разі чого, можна сховатися. **Після сигналу спостерігача є декілька секунд, щоб це зробити.**

Ховатися краще в бомбосховищах. Якщо ні, то у підвалах або у інших заглиблених приміщеннях. Місця в них краще обирати біля несучих стін та недалеко від вікон, або дверей — щоб можна було швидко вискочити, якщо снаряд попаде в будинок.

Якщо обстріл застав вас у наземному транспорті, негайно зупиніть його (або вимагайте цього від водія), відбігайте від дороги в протилежному напрямку від багатоповерхівок та промислових об'єктів, лягайте на землю та очима шукайте більш надійне укриття поруч з вами.

Виходити із укриття треба **не раніше ніж за 10 хвилин після закінчення обстрілу!** Бо після залпу зазвичай ведеться корегування вогню або зміна позиції. Тож, цей залп може виявитися не останнім.



Що робити під час артобстрілів?

Під час артилерійського чи мінометного обстрілу СБУ радить **не залишатися в під'їздах**.



Також не треба ховатися під арками та у підвалах панельних будинків або під стінами будинків із легких конструкцій. Автозаправки, автомобілі, словом, все, що може вибухнути — теж ні.

Якщо не встигли добігти до бомбосховища, а обстріл розпочався слід **негайно лягти на землю — за будь який виступ, у невелике заглиблення**. Підійдуть, наприклад, міцні бетонні конструкції, широкі труби водостоку, канави.

Щоб уберегтися від баротравми (травми від надлишкового тиску), треба закрити вуха та відкрити рот.

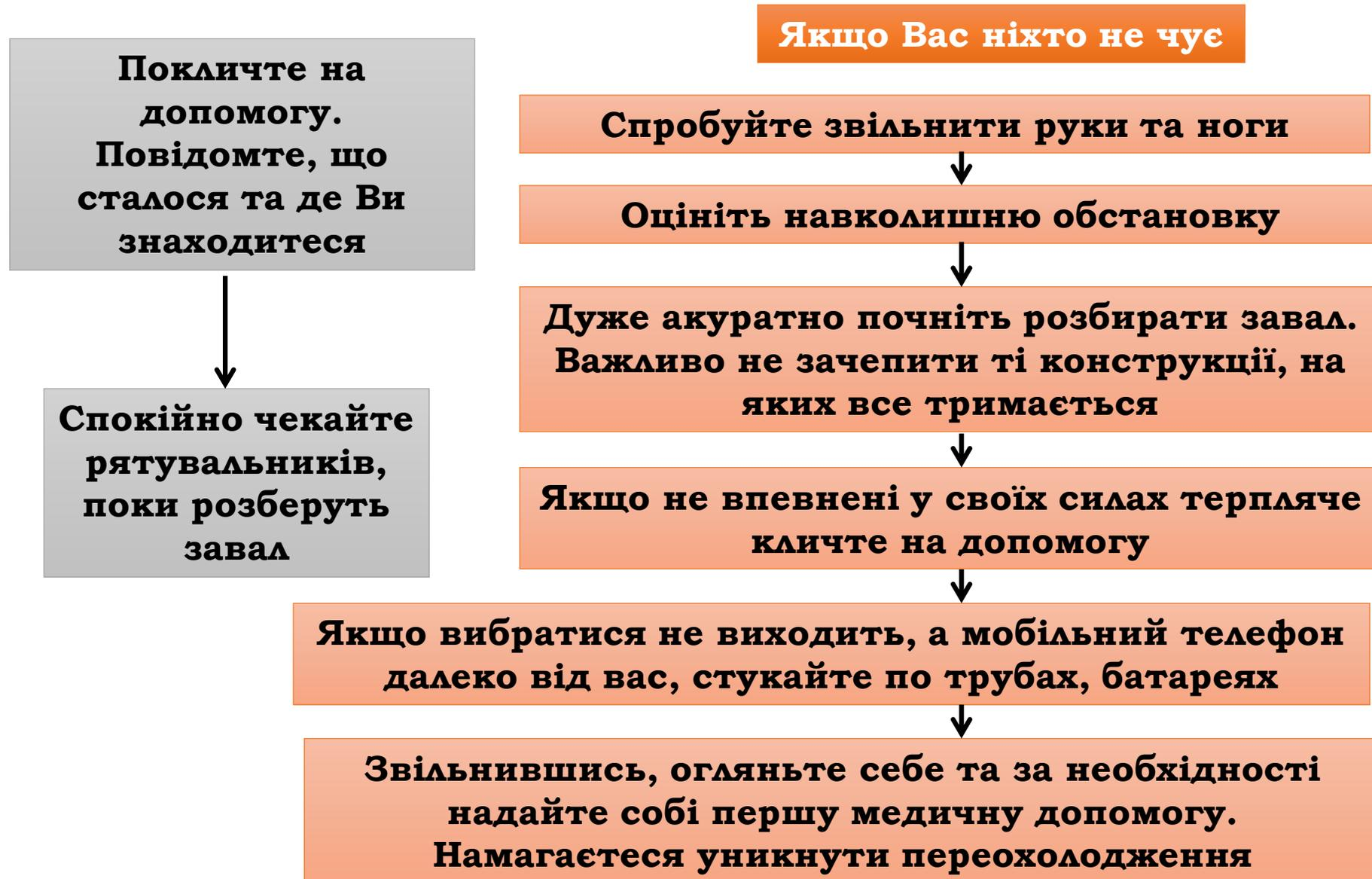
Що робити, якщо трапився завал будівлі?

Міністерство охорони здоров'я України рекомендує:

- покличете на допомогу, повідомте, де знаходитесь і що з вами сталося;
- спокійно чекайте, поки розберуть завал;
- спробуйте вивільнити руки та ноги;
- оцініть навколишню обстановку, за можливістю обережно розберіть завал, намагайтеся не зачепити те, на чому все тримається.
- якщо не впевнені у своїх силах – терпляче кличте на допомог;
- якщо є можливість, скористайтесь телефоном, стукайте по трубах, батареях опалення;
- спробуйте розбирати завал;
- звільнившись, огляньте себе, за можливості надайте собі першу медичну допомогу;
- у очікуванні допомоги намагайтеся уникнути переохолодження.



АЛГОРИТМ ДІЇ У ВИПАДКУ, ЯКЩО ОПИНИЛИСЯ ПІД ЗАВАЛАМИ



Що НЕ РЕКОМЕНДУЄТЬСЯ робити в умовах загрози воєнного характеру ?

1. Підходити до вікон, якщо почуєте постріли
2. Спостерігати за ходом бойових дій
3. Стояти чи перебігати під обстрілом
4. Конфліктувати з озброєними людьми
5. Носити армійську форму або камуфльований одяг
6. Демонструвати зброю або предмети, схожі на неї
7. Підбирати покинуті зброю та боєприпаси.



Що робити у випадку хімічної загрози?

Як зрозуміти, що ви потрапили під вплив небезпечних речовин?

Перші ознаки ураження:

➤ Хімічні речовини можуть подразнювати очі, слизові оболонки, шкіру та дихальні шляхи

➤ У людини може виникати ускладнення дихання, кашель, виділення мокротиння, іноді і з домішками крові, нежить, відчуття сухості в горлі, осиплість голосу, носова кровотеча, біль у грудях

➤ При подразненні слизової оболонки очей серед симптомів є почервоніння, запалення, набряклість, помутніння рогівки, ураження райдужної оболонки очей.

➤ При гострих отруєннях — головний біль, запаморочення, загальна слабкість.

АЛГОРИТМ ДІЇ У ВИПАДКУ ХІМІЧНОЇ ЗАГРОЗИ

Як захиститися від впливу небезпечних речовин?

В приміщеннях університету:

провести герметизацію приміщення: щільно закрити вікна і двері, димоходи, вентиляційні люки

вхідні двері «зашторити», використовуючи будь-яку щільну тканину

заклеїти щілини у вікнах і стиках рам плівкою, лейкопластиром

при появі запаху використовувати засоби захисту органів дихання - можна використати ватно-марлеву пов'язку змочену 2%-м розчинами питної соди (при ураженні хлором), оцтової або лимонної кислоти (при ураженні аміаком).

АЛГОРИТМ ДІЇ У ВИПАДКУ ХІМІЧНОЇ ЗАГРОЗИ

Як захиститися від впливу небезпечних речовин?

Поза приміщеннями університету:

при необхідності (наявність запаху) захистити органи дихання засобами індивідуального захисту

не перебувати в понижених ділянках місцевості - долинах, ярах, тощо

не перебувати довго в підвалах і в напівпідвальних приміщеннях

намагатись знаходитись на підвищеннях

слідкувати за напрямком вітру

АЛГОРИТМ ДІЇ У ВИПАДКУ ХІМІЧНОЇ ЗАГРОЗИ

Перша допомога при хімічній небезпеці



ПРИ УРАЖЕННІ ХЛОРОМ:

Постраждалого необхідно негайно вивести на свіже повітря, щільніше вкрити і дати подихати парами води або аерозолем 0,5% розчину питної соди протягом 15 хвилин. Не дозволяйте потерпілому пересуватися самотійно.

Транспортувати постраждалого можна лише у лежачому положенні. У разі необхідності — зробити штучне дихання способом «рот в рот».

Основним засобом боротьби з хлором є вода.



ПРИ УРАЖЕННІ АМІАКОМ:

Постраждалого необхідно негайно вивести на свіже повітря.

Транспортувати постраждалого можна лише у лежачому положенні.


Забезпечити тепло та спокій. Дати зволожений кисень

За можливості, змийте осілий забрудник з тіла, змініть одяг

Що робити у випадку загрози радіаційної небезпеки?

Алгоритм дій:

- Зайдіть в укриття, підвал або в середину будівлі. Радіоактивний матеріал осідає на зовнішній стороні будівель, тому найкраще триматися якомога далі від стін і даху будівлі.
- Закрийте та заблокуйте всі вікна та двері в приміщенні, не підходьте до них без нагальної потреби.
- Зробіть кількадеенний запас води у герметичних ємностях. Продукти загорніть у плівки і покладіть у холодильник або шафу.
- Підготуйте маску, респіратор або ватно-марлеву пов'язку для захисту органів дихання.
- Слідкуйте за повідомленнями від рятувальників ДСНС, поліції, місцевої влади.



Йодна профілактика:

Вживайте йодистий калій після їжі разом з чаєм або водою: дорослі й діти старші 14 років – 40 крапель на день, діти 5-14 років – 20 крапель на день, діти молодші 2 років – 20 крапель на шкіру).

Також можна наносити на шкіру рук йодну сітку (1 раз на день протягом 7 діб);

Як пережити кризу та зберегти спокій?

Агресія: як допомогти?

1. Зведіть до мінімуму кількість людей навколо (за можливості).
2. Дайте людині можливість випустити емоції.
3. Дайте роботу, пов'язану з високим фізичним навантаженням.
4. Демонструйте доброзичливість.
5. Намагайтеся розрядити ситуацію смішними коментарями або діями.



Панічна атака: як допомогти?

1. Попросіть людину сісти, опустити голову та впертися ногами в підлогу.
2. Попросіть зосередитися на диханні і дихати повільно.
3. Переведіть увагу. Попросіть людину розповісти про те, що вона бачить і чує.



Експрес-поради з копінгу (виходу зі стресової ситуації)

- Усвідомити реальну ситуацію (визнати для себе, що я знаходжусь в стресовій ситуації);
- Окреслити всі позитивні і негативні обставини та особливості ситуації;
- Скласти план діяльності в стресовій ситуації.
- **Діяти!** У разі бездіяльності ситуація візьме вас у полон. Намагатися реалізувати свої плани та наміри, незважаючи на обставини.
- Проговорити конкретну ситуацію, яка напружує, з людиною, чия думка буде авторитетною та важливою для вас. Врахувати отримані поради.
- Включити психологічний механізм захисту. Якщо неможливо змінити обставини, зміни своє ставлення до них.



- Ректорат та навчальний відділ університету запровадив активну підготовку до безпечного проведення освітнього процесу шляхом донесенням до науково-педагогічних працівників та студентів рекомендацій щодо поведінки при загрозах викликаних воєнними діями, що затверджені Державною службою надзвичайних ситуацій.
- Зумовлені війною випробування, які успішно долає наша університетська родина, змушують переосмислити роль і можливості членів колективу. Попереду в нас ще багато випробувань, але наша спільна віра в перемогу, професіоналізм та командний дух дають нам можливість гідно їх подолати!

Професіоналізму, відваги, витримки, мужності та єдності! Бути сильними та сміливими, бути патріотами нашої рідної Alma Mater! Вдалого старту і нових здобутків! Разом до перемоги!

Звертайтеся за допомогою та консультацією:

Кафедра загальної екології, радіобіології та
безпеки життєдіяльності

- навчальний корпус № 4, кімн. 67, 67а.
- Тел.: (044) 527-87-65
- Електронна пошта:

general_ecology@ukr.net



A wide-angle photograph of a vast field of golden wheat in the foreground, stretching to a distant horizon. The sky above is a vibrant blue, filled with numerous fluffy white cumulus clouds. The text "Дякуємо за увагу!" is centered in the middle of the image.

Дякуємо за увагу!